

## <주거래은행 변경에 따른 국민은행 학생증 발급 안내 및 이벤트 안내>

1. 종료사유 : 우리은행 모바일학생증 ID카드 시스템 운영 협약기간 종료
  - 가. 상명대학교 주거래은행 변경(우리은행→KB국민은행)에 따른 기존 우리은행 시스템 철수
  - 나. 문의: 학생복지팀, 041-550-5104
2. 종료일시 : 2022.06.30.(목) 23:59분 까지
  - 가. 우리은행 모바일학생증은 2022.07.01.(금) 부터 사용 불가
  - 나. 학술정보관 출입 방법 및 자료 대출 방법
    - 1) 상명 KB star square 출입: 학생증 없이 자유롭게 출입 (2022.07.01.~2022.08.31. 09:00~22:00)
    - 2) 자료 대출: 사진 있는 신분증으로 신분 확인 후 대출
    - 3) 문의: 학술정보관, 041-550-5099
3. 특기사항
  - 가. "상명대학교 스마트캠퍼스 구축 사업"을 통해 하계방학중 모바일학생증 시스템 구축 완료 예정
  - 나. 시스템 구축 기간(하계방학) 중 기존 우리은행 ID카드(플라스틱 학생증)로 건물 주출입구 출입가능
4. 신규 학생증(KB국민은행 학생증/체크카드) 신청방법 및 이벤트
  - 가. 2022.07.01.부터 신규 학생증/체크카드 신청가능, 07.31.까지 신청하는 학생에게는 추첨을 통한 이벤트 실시
  - 나. 신청방법 및 이벤트 내용: [붙임] 참조
  - 다. 통장 신규시 계좌관리점: 지점명 검색 후 “천안” 필수 입력
  - 라. 기존에 KB국민은행 체크카드가 있던 학생들도 동일하게 신청할 경우 학생증/체크카드가 추가로 발급됨

## <주거래은행 변경에 따른 국민은행 학생증 발급 안내 및 이벤트 안내>

1. 종료사유 : 우리은행 모바일학생증 ID카드 시스템 운영 협약기간 종료
  - 가. 상명대학교 주거래은행 변경(우리은행→KB국민은행)에 따른 기존 우리은행 시스템 철수
2. 종료일시 : 2022.06.30.(목) 23:59분 까지
  - 가. 우리은행 모바일학생증은 2022.07.01.(금) 부터 사용 불가
  - 나. 학술정보관 출입 방법 및 자료 대출 방법
    - 1) 상명 KB star square 출입: 학생증 없이 자유롭게 출입 (2022.07.01.~2022.08.31. 09:00~22:00)
    - 2) 자료 대출: 사진 있는 신분증으로 신분 확인 후 대출
    - 3) 문의: 학술정보관, 041-550-5099
3. 특기사항
  - 가. "상명대학교 스마트캠퍼스 구축 사업"을 통해 하계방학중 모바일학생증 시스템 구축 완료 예정
  - 나. 시스템 구축 기간(하계방학) 중 기존 우리은행 ID카드(플라스틱 학생증)로 건물 주출입구 출입가능
4. 신규 학생증(KB국민은행 학생증/체크카드) 신청방법 및 이벤트
  - 가. 2022.07.01.부터 신규 학생증/체크카드 신청가능, 07.31.까지 신청하는 학생에게는 추첨을 통한 이벤트 실시
  - 나. 신청방법 및 이벤트 내용: [붙임] 참조
  - 다. 통장 신규시 계좌관리점: 지점명 검색 후 “천안” 필수 입력
  - 라. 기존에 KB국민은행 체크카드가 있던 학생들도 동일하게 신청할 경우 학생증/체크카드가 추가로 발급됨

# 상명대 학생증 KB국민 노리체크카드 출시 경품 이벤트!



기간 2022. 7. 1 (금) - 7. 31 (일)

대상 「상명대학교 학생증 KB국민 노리체크카드」 최초 발급 고객

## 내용

- ① 「상명대학교 학생증 KB국민 노리체크카드」 최초 발급 & KB Pay 등록 후 1만원 이상 이용 시 5천원 캐시백
- ② 해당 카드로 1건 이상 이용 고객 대상 추첨 150명에게 경품 제공

| 구분 | 경품 내용          | 인원 (명) |
|----|----------------|--------|
| 1등 | 맥북 프로 14형 M1   | 1명     |
| 2등 | 아이패드 에어5       | 5명     |
| 3등 | 5대 편의점 상품권 1만원 | 144명   |

## 상명대학교 학생증 체크카드 신청 방법

- ① 우측 QR코드 스캔
- ② 페이지 접속 후 '대학교 학생증 체크카드 만들기'에서 신청



## 혜택 제공

2022. 8. 31 (수) 이내 KB국민카드에 등록된 자택 주소로 경품 발송 및 휴대폰 번호로 쿠폰 발송  
(쿠폰 유효기간 60일), 최근 이용 체크카드 출금계좌로 캐시백

## 유의사항

- 연회비 없음
- KB국민 체크카드 타 이벤트와 혜택 중복 가능
- 기간 내 이용금액 중 2022. 8. 5 (금)까지 정상 매입된 금액에 한함, 포인트리 충전 금액은 제외
- 혜택 제공 이전 카드 해지 시 대상에서 제외

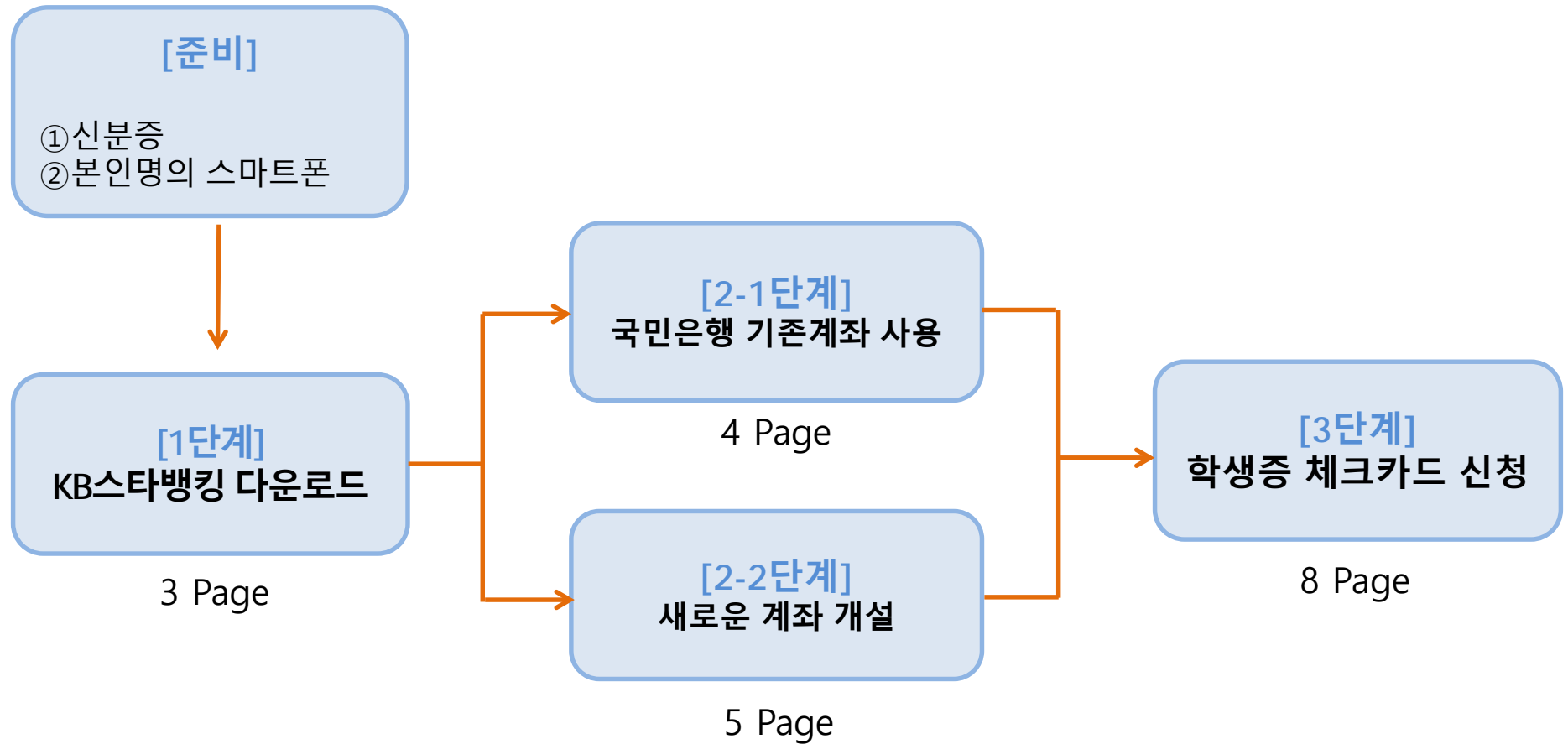
- 계약을 체결하기 전에 상품설명서와 약관을 확인하시기 바랍니다.
- 연체이자율 : 회원별/이용상품별 정상이자율+3%p, 최고 연 20% 이내  
단, 연체발생시점에 정상이자율이 없는 경우 아래와 같이 적용함
  - 일시불 거래 연체 시 : 거래발생시점의 최소기간 (2개월) 유이자할부 수수료를 적용
  - 무이자할부 거래 연체 시 : 거래발생시점의 동일한 할부계약기간의 유이자할부 수수료를 적용
  - 그 외의 경우 : 정상이자율은 상법상 상사법정이율과 상호금융가계자금대출금리 중 높은 금리 적용
  - ▶ 한국은행에서 매월 발표하는 가장 최근의 비은행 금융기관 가중평균대출금리 (신규대출 기준)
- 상환능력에 비해 신용카드 사용액이 과도할 경우, 귀하의 개인신용평점이 하락할 수 있습니다.
- 개인신용평점 하락 시 금융거래 관련된 불이익이 발생할 수 있습니다.
- 일정기간 원리금을 연체할 경우, 모든 원리금을 변제할 의무가 발생할 수 있습니다.

- 본 행사는 KB국민카드 예산 소진 시 조기 중단될 수 있습니다.
- 문의 : KB국민카드 고객센터 (1588-1688)
- 준법감시인 심의필 220628-02027-HPM (2022. 06. 28)

# 대학교 학생증 체크카드 모바일 신청 방법

국민은행 고객센터 ☎1599-9999  
국민카드 고객센터 ☎1588-1688

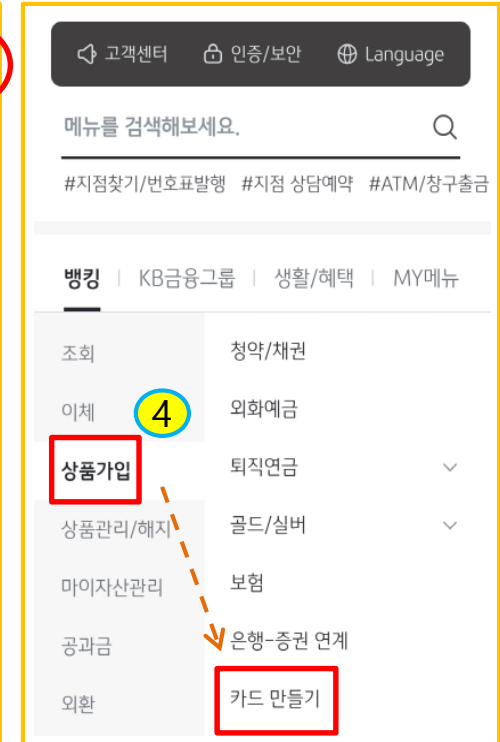
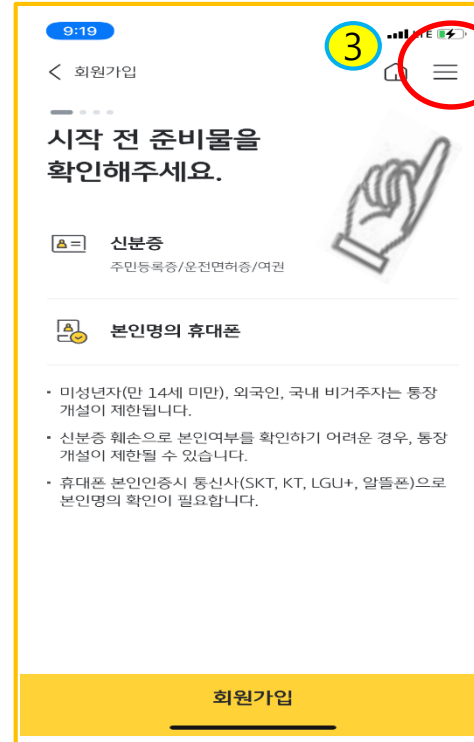
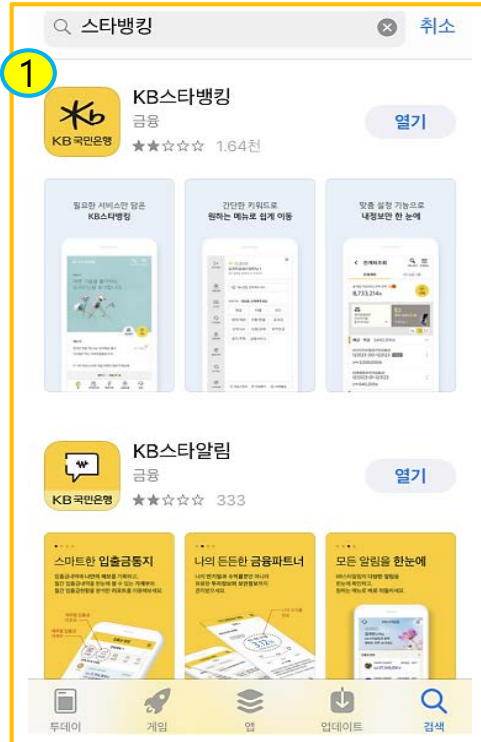
# 【학생증 체크카드 발급 개요】



■ 외국인, 만17세이하, 본인명의 스마트폰이 아닐 경우에는 KB스타뱅킹으로 신청불가



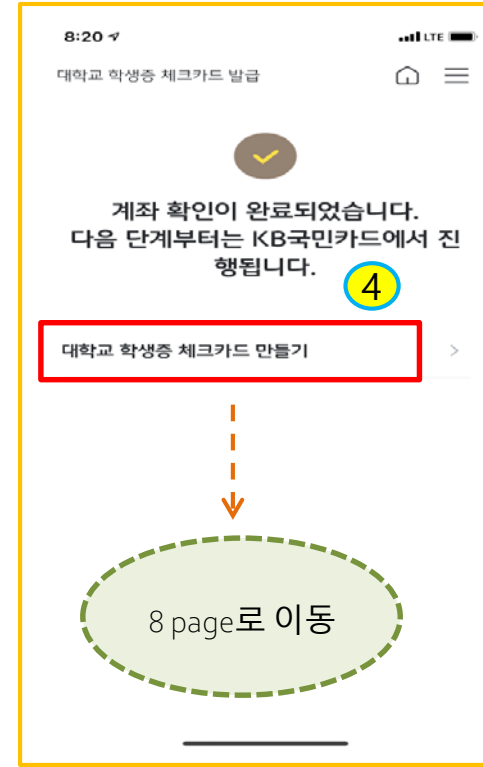
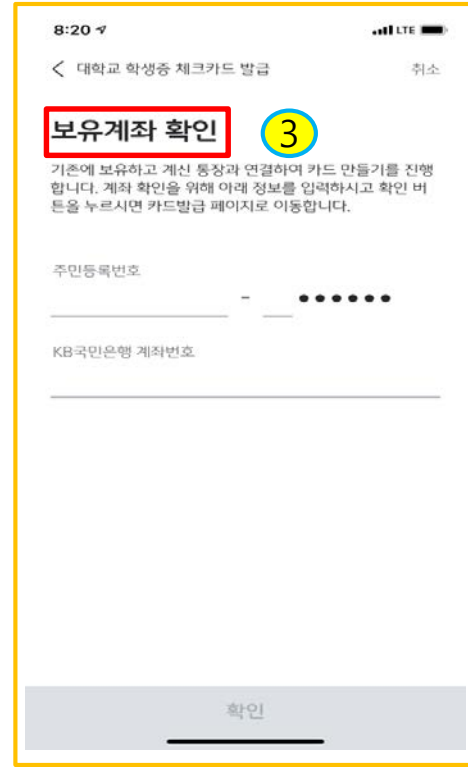
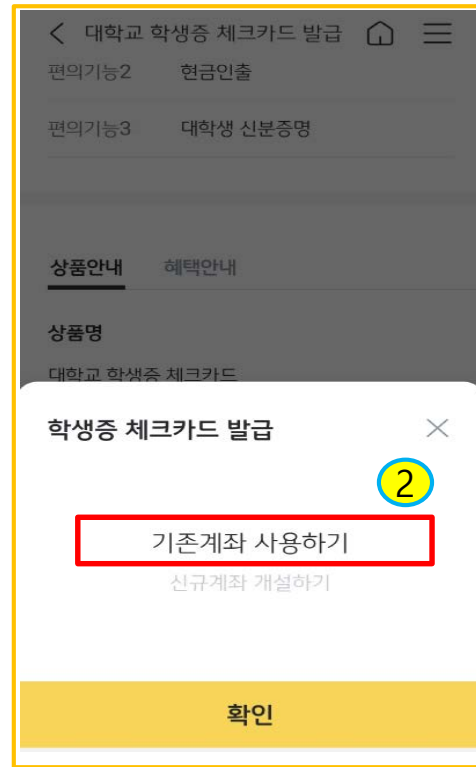
# [1단계] 스타뱅킹 시작



## [준비] 본인명의의 스마트폰, 신분증(주민등록증, 운전면허증)

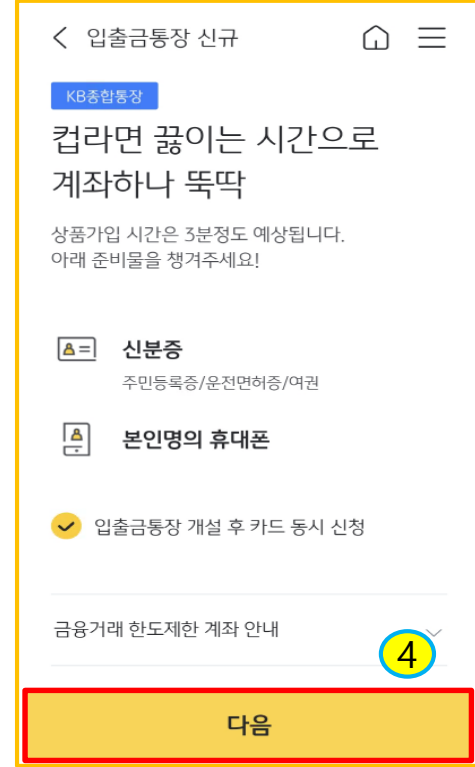
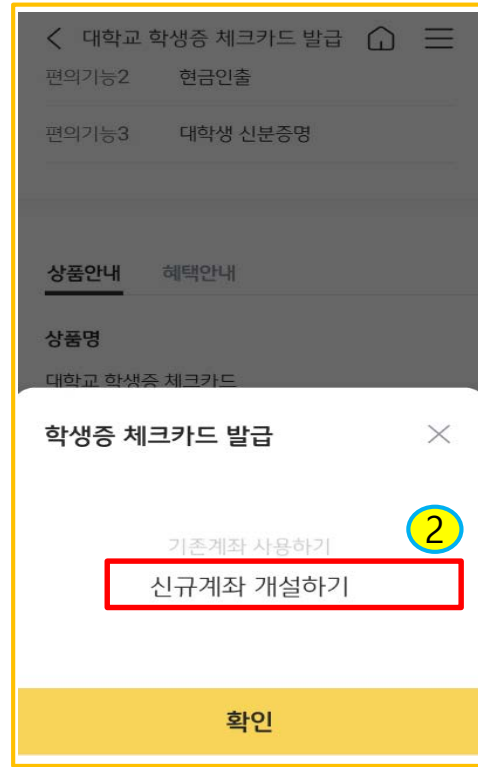
1. Play Store 또는 App Store에서 'KB스타뱅킹' 다운로드
2. KB스타뱅킹 첫 화면 회원가입 혹은 로그인(기존 사용자) 선택
3. **오른쪽 상단 = 클릭** (회원가입 불필요)
4. [상품가입] - [카드만들기] 클릭

## [2-1단계] 기존 계좌 사용하기



1. [대학교 학생증 체크카드 만들기] 클릭
2. [기존 계좌 사용하기] (국민은행 통장이 없는 경우 5 page로 이동하여 통장개설하기)
3. 주민등록번호, 국민은행 계좌번호, 비밀번호 입력하여 계좌 확인하기
4. [대학교 학생증 체크카드 만들기] 클릭

## [2-2단계] 새로운 계좌 만들기



1. [대학교 학생증 체크카드 만들기] 클릭
2. [신규계좌 개설하기] 클릭
3. 개설할 계좌의 상품 선택하여 '가입하기' 클릭
4. [다음] 클릭

\* 스크롤 아래로 이동하여 상품 선택 (**KB국민ONE통장**)



## [2-2단계] 새로운 계좌 만들기

9:58 KT (z\_D003907:H)입출금통장 신규 취소

1/6

### 약관동의 ①

☑ 약관 전체동의

- ✓ 고유식별정보 처리동의 [필수] >
- ✓ 통신사 이용약관 동의 [필수] >
- ✓ 개인정보 수집이용 동의 [필수] >
- ✓ 서비스이용약관동의 [필수] >
- ✓ 개인(신용)정보 수집이용 동의서(비여신 금융거래) [필수] >
- ✓ 개인(신용)정보 제3자 제공에 대한 동의 [필수] >
- ✓ 개인(신용)정보 수집·이용·제공 동의서 (대학교 학생증 체크카드) [필수] >
- ✓ 고객정보 취급방침 [필수] >

다음

< (z\_D003909:H)입출금통장 신규 취소

2/6

### 본인인증 ②

이름  
김국민

주민등록번호  
050505 - .....

휴대폰  
KT

010

입력하신 휴대폰번호로 SMS 인증번호를 전송합니다. [인증번호요청]을 눌러 SMS 인증번호를 입력해주세요.

인증번호 요청

< 신분증 촬영 안내

### 신분증 촬영 또는 운전면허증을 준비해주세요. ③

주민등록증 또는 운전면허증을 준비해주세요.



- 신분증촬영은 1일 5회까지 가능합니다.  
- 신분증 앞면을 짙은색 배경위에 놓으면 더 잘 인식됩니다.  
- 빛이 반사되지 않도록 주의하세요.  
- 훼손이 심한 신분증은 인식되지 않을 수 있습니다.

신분증 촬영

< (z\_D002254:H)입출금통장 신규 취소

### 계좌인증 ④

입금은행/증권사  
선택

계좌번호  
계좌번호

인증번호 요청

영상통화 인증  
KB국민은행 계좌 또는 다른금융 계좌가 없으시면, 영상통화를 이용해 인증 가능합니다.

알려드립니다

다음

1. 약관동의
  2. 휴대폰 본인인증 진행
  3. 신분증 촬영 및 신분증 입력정보 확인
  4. '계좌인증'(기존 국민은행 계좌 또는 다른 금융계좌가 있는 경우) 또는 '영상통화 인증' 택 1
- \* 영상통화 이용가능시간: 평일 08:00~22:00, 주말/공휴일: 09:00~18:00

## [2-2단계] 새로운 계좌 만들기

< (z\_D003912:H)입출금통장 신규 취소

3/6

### 개인정보 ①

기본정보

휴대폰  
010

이메일  
aaa @ naver.com

자택주소  
04987  
서울 광진구

초기화

다음

10:02 KT 76%

< (z\_D003915:H)입출금통장 신규 취소

4/6

### 약관동의 ②

☒ 약관 전체동의

- ☒ 예금거래기본약관
- ☒ 입출금이자자유로운예금 약관
- ☒ KB국민ONE통장 특약
- ☒ 상품설명서

☒ 확인사항 전체동의

- ☒ 가상자산 관련 대고객 안내문
- ☒ 불법·탈법 차명거래 금지 설명 확인
- ☒ 예금자보호법 설명 확인
- ☒ 통장 양도금지 확인

다음

10:02 KT 76%

< (z\_D003916:H)입출금통장 신규 취소

5/6

### 계좌정보 입력 ③

금역일  
선택

☒ 상품별 선택 개인정보 수집·이용동의(비여신)[필수]

계약서류 수신방법

이메일 LMS

\* 『금융소비자보호법』에 따라 이메일 및 문자메시지(LMS) 수신 거절 여부와 관계없이 발송됩니다.

계좌 관리점 선택

지역명 지정명

지역명 입력

다음

신상품가입이 완료 되었습니다.

신청내역

|           |                     |
|-----------|---------------------|
| 고객명       | 김국민                 |
| 상품명       | KB국민ONE 통장          |
| 계좌번호      | 국민                  |
| 출금계좌      | 미등록                 |
| 계약서류 수신방법 | 이메일                 |
| 계약제결일시    | 2022-03-11 10:03:07 |

금융사고 예방을 위해 한도제한 계좌로 개설되었습니다.  
자세히 보기 >

### 카드신청

개설한 계좌와 연결된 카드를 발급할 수 있습니다 ④

대학교 학생증 체크카드

확인

1. 개인정보 입력
2. 상품약관 동의
3. 계좌정보 입력 ▶ 계좌관리점(지점명 선택하여 - 천안지점) 필수 입력
4. 계좌개설 완료(계좌번호 메모) ▶ 하단 [대학교 학생증 체크카드] 클릭

## [3단계] 학생증 체크카드 신청하기

카드신청 X

학사정보 1 2 3 4 5

학교선택 51건 **1**

강남대학교

학교검색 학교명을 입력

정보

이름

주민등록번호 '-'를 제외하고 입력

다음

카드신청 X

본인확인 1 2 3 4 5

5분만에 간편하게 신청하세요!

학생증 노리체크카드

정보입력

이름

휴대폰번호 '-'를 제외하고 입력 **2**

교통카드

신청 미신청

신분증 정보

주민등록증 운전면허증

외국인등록증 재외국민 주민등록증

10:02 kbcard.com

카드신청 X

주민등록증

김국민(金國民)  
912345-1234567  
서울시 종로구 새문안로 3길  
2017.01.01  
서울특별시 종로구청장

발급일자 발급년월일 예) 20160102

전체동의 (선택포함)

☐ 개인(신용)정보 필수적 조회 동의 >

☐ 개인(신용)정보 필수적 수집·이용 동의 >

☐ 개인(신용)정보 필수적 제공 동의 >

☐ 개인(신용)정보 필수적 제공 동의(상품서비스) >

☐ - 고유식별정보처리동의 >

실제소유확인

☒ 카드의 실제 소유자입니다.

본인인증 X

휴대폰 공동인증서 카드인증

SKT KT LGU+ 알뜰폰

동의하고 본인 인증하기(필수)

☐ 휴대폰 본인확인 서비스 이용약관 >

☐ 개인정보 이용 및 제공 동의 >

☐ 고유식별 정보 처리 동의 >

☐ 통신사 이용약관에 동의 >

010- 인종번호 전송 **4**

인증번호 입력 05:00

다음

1. **대학교명 선택**, 이름 및 주민번호 입력
2. 휴대폰번호 입력, 후불교통카드 선택/미선택, 신분증 종류 선택
3. 신분증 정보 입력 및 동의
4. 휴대폰 본인인증 진행

# [3단계] 학생증 체크카드 신청하기

카드신청

약관동의

카드신청 관련 확인 및 동의

전체동의

필수항목 전체동의

개인(신용)정보 제공 동의서(필수, 학생증 체크카드)

카드발급에 관한 약관승인

표준 전자금융거래기본약관

고객정보 취급 방침 안내

개인(신용)정보 필수적 전체 동의(항속기기정보)

KB국민 체크카드회원 약관

기기정보 수집 및 이용 동의(필수)

선택 동의

약관동의서

상세동의서

선택항목 전체동의

개인(신용)정보 선택적 수집-이용 동의(카드상품)

개인(신용)정보 선택적 수집-이용 동의(부수서비스)

개인(신용)정보 선택적 제공 동의(부정사용방지목적)

개인(신용)정보 선택적 제공 동의(KD금융계열사)

이동채널 전체동의

전화

이메일

문면

문자메시지

다음

10:04

가가 kbcard.com

카드신청

카드정보

신청유형 선택

교체

추가

해외경용/국내전용

국내전용

다음

카드신청

추가정보

카드 수령지

자택

직장

KB국민카드/은행지점

체크출금계좌

출금계좌는 가맹점 체크승인 및 ATM 현금 입출금 계좌입니다.

미신청

신청

카드비밀번호

카드 비밀번호

비밀번호 4자리

비밀번호 확인

비밀번호 4자리

입력하신 비밀번호는 신청카드에 대해서만 적용됩니다.

연속 숫자나 전화번호, 주민등록번호 등은 비밀번호 사용이 불가능하며, 고객님의 입력하신 비밀번호는 정보보호를 위해서 암호화 하여 관리합니다.

현금인출 기능

신청

미신청

KB국민은행계좌인 경우에만 신청 가능합니다.

체크카드 이용내역서 발송

수신동의

수신거부

체크카드 이용내역서는 명세서 수령방법에 관계없이 회원님이 이용내역서 수신동의 시 이메일로 발송됩니다.

신청완료

카드신청

학생증 노리체크카드

KB국민

고객님의 카드 신청이 정상 접수되었습니다.

1. 카드신청 관련 확인 및 동의(필수/선택)
2. 카드신청 정보 (추가), 국내전용 선택
- 3~4. 카드신청 추가정보 입력(카드 수령지, 출금계좌, 비밀번호, 현금인출기능 등) ▶ 신청완료

\* 카드 수령까지는 3~4일 정도 걸리며,  
수령지를 자택 또는 직장으로 선택한 경우에는 카드배송 담당자가 핸드폰으로 연락합니다.  
수령지를 국민은행 지점으로 한 경우에는 해당 지점에서 카드 교부안내 문자를 보냅니다.

9

KB 국민은행